

Ontdek Mijn Bibliotheek



Inhoudstafel

Wat is Mijn Bibliotheek	3
Hoe surf ik naar Mijn Bibliotheek	4
Via het Portaal van jouw bibliotheek	4
Via de catalogus van jouw bibliotheek	4
Aan de slag met Mijn bibliotheek	5
Aanmelden bij Mijn Bibliotheek – de aanmeldpagina	5
Registreren bij Mijn Bibliotheek – de registratiepagina	6
1) Kies je bibliotheek	6
2) Koppel je lidmaatschap	7
3) Maak een profiel aan	8
4) Je profiel is aangemaakt	9
Waarvoor gebruik je Mijn Bibliotheek ?	10
Mijn Bibliotheken overzichtspagina	10
De Bibliotheekpagina: uitleningen, verlengen, bedragen en uitleenhistoriek	12
Mijn digitale collecties	14
Hoe reserveer ik een titel?	16
Mijn Lijsten	17
Hoe bewerk ik Mijn profiel?	17
Hoe contacteer ik mijn bibliotheek?	18
Hoe ziet Mijn Bibliotheek eruit op smartphone of tablet?	19
Notitie	21

Wat is Mijn Bibliotheek

Mijn Bibliotheek is een eenvoudig en gebruiksvriendelijk online systeem waarmee je jouw activiteiten in de bib kan beheren.

Enkele mogelijkheden:

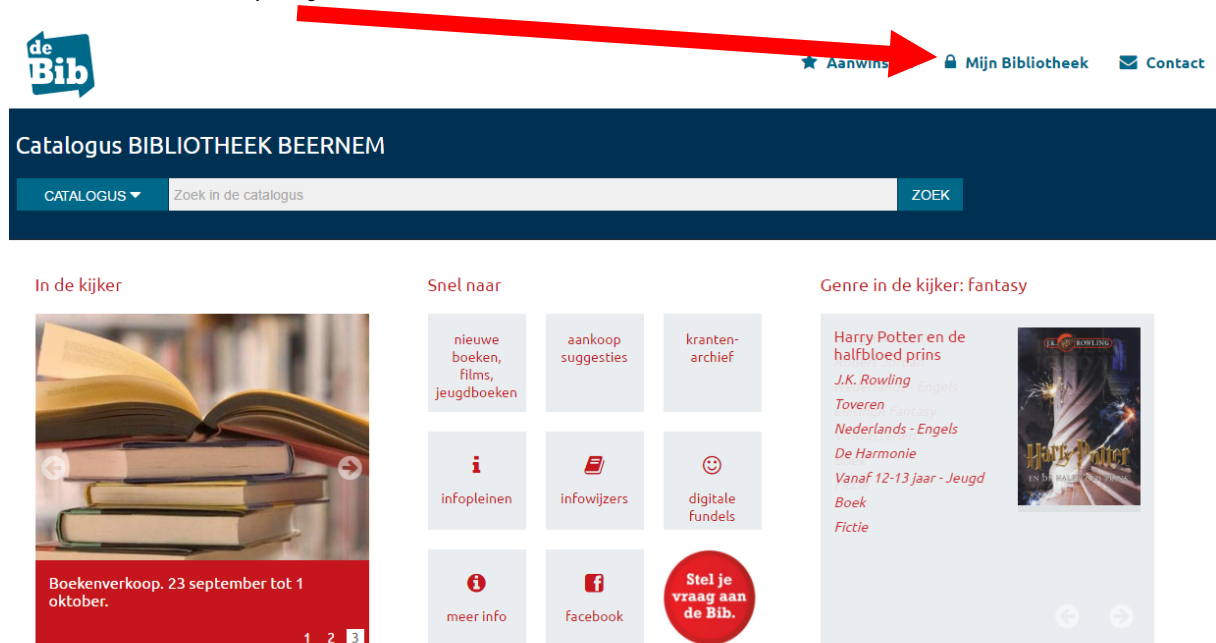
- Materialen reserveren en ontleende materialen verlengen
- Je ontleningen en uitleenhistoriek opvolgen
- De digitale collecties van jouw bib gebruiken: Gopress, Fundels, ...
- Je te betalen of betaalde bijdragen bekijken
- Je lidmaatschappen van verschillende bibliotheken beheren
- De bibliotheekkaarten van je gezinsleden op één en dezelfde plek beheren

Hoe surf ik naar Mijn Bibliotheek

Dat kan op verschillende manieren:

Via het Portaal van jouw bibliotheek

Surf naar het portaal van jouw bibliotheek, bijvoorbeeld beernem.bibliotheek.be. klik rechtsboven op Mijn Bibliotheek.



Via de catalogus van jouw bibliotheek

De catalogus is te bereiken via bijvoorbeeld zoeken.torhout.bibliotheek.be. klik rechtsboven op Mijn bibliotheek.



Opgelet! Voordat je kunt aanmelden, moet je geregistreerd zijn bij Mijn Bibliotheek. kijk op pagina 6 voor de werkwijze van de registratie.

Aan de slag met Mijn bibliotheek

Aanmelden bij Mijn Bibliotheek – de aanmeldpagina

Maakte je nog nooit gebruik van Mijn Bibliotheek, dan moet je eenmalig registreren. Alle uitleg hierover vind je op pag. 6 van deze brochure.

Ben je al geregistreerd? Geef dan op de aanmeldpagina je e-mailadres of gebruikersnaam en je zelfgekozen paswoord in en klik op “Meld aan”. Je kan Mijn Bibliotheek nu gebruiken.



Mijn Bibliotheek

Al jouw bibliotheekdiensten op één plaats

Aanmelden

Jouw e-mailadres of gebruikersnaam

Paswoord

[Paswoord vergeten?](#)

☐ Aangemeld blijven

Meld aan

Nog niet geregistreerd?

[Maak een profiel aan](#)

© Bibnet - Gebruiksvoorwaarden

Registreren bij Mijn Bibliotheek – de registratiepagina

Registreren bij Mijn Bibliotheek moet enkel bij het eerste bezoek gebeuren. De registratie bestaat uit 3 stappen.

1) Kies je bibliotheek

Als je via het portaal of de catalogus van jouw bibliotheek op de aanmeldpagina terecht bent gekomen, zou de naam van jouw bibliotheek al ingevuld moeten zijn. Is dit niet het geval start met typen en de lijst met aangesloten bibliotheken zal verschijnen.

Kies je bibliotheek uit de lijst en klik op “Volgende”.



Mijn Bibliotheek

Al jouw bibliotheekdiensten op één plaats

Nieuw? Registreer je nu

STAP 1 2 3

Kies je bibliotheek

Ik ben lid van bibliotheek (gemeente):

Volgende

Mijn Bibliotheek is een nieuwe toepassing om je uitleningen te verlengen.

Hou alvast je bibliotheekkaart van Bibliotheek Beernem klaar om je te registreren.

Mijn Bibliotheek al gebruikt? [Meld aan](#)

© Bibnet - Gebruiksvoorwaarden

2) Koppel je lidmaatschap

Neem je bibliotheekkaart of identiteitskaart bij de hand en vul de velden "Bibliotheekkaartnummer" en "Paswoord" in.

Je bibliotheekkaartnummer is het nummer onder de barcode op de je bibkaart. werk je via de identiteitskaart, dan vul je jouw rijksregisternummer (zonder spaties en/of leestekens) in.

Je paswoord is je geboortedatum die je ingeeft met schuine strepen tussen (bv: 17/02/1986); tenzij je dit in bij inschrijving in de bibliotheek al wijzigde in een zelfgekozen paswoord. Eenmaal geregistreerd kan je je je paswoord steeds wijzigen door te klikken op "Mijn bibliotheken"

Klik daarna op "volgende".



Mijn Bibliotheek

Al jouw bibliotheekdiensten op één plaats

Registreren: Bibliotheek Beernem

STAP 1 2 3

Koppel je lidmaatschap

Bibliotheekkaartnummer of
rijksregisternummer



Paswoord



[Toon als tekst](#)

Volgende

Terug

Mijn Bibliotheek al gebruikt? [Meld aan](#)

3) Maak een profiel aan

Maak een nieuw profiel aan door alle velden in te vullen.

Registreren

STAP 1 2 3

Maak je profiel aan.
(alle velden zijn verplicht)

E-mailadres

Kies je gebruikersnaam

Gemeente

Geslacht

-

Geboortedatum

- dag -

- maand -

- jaar -

Kies je paswoord minimum 6 karakters

Herhaal je paswoord

☐ Ik stem in met de [gebruikersvoorwaarden](#)

Profiel aanmaken

Mijn Bibliotheek al gebruikt? [Meld je aan](#)

© Bibnet - Gebruikersvoorwaarden

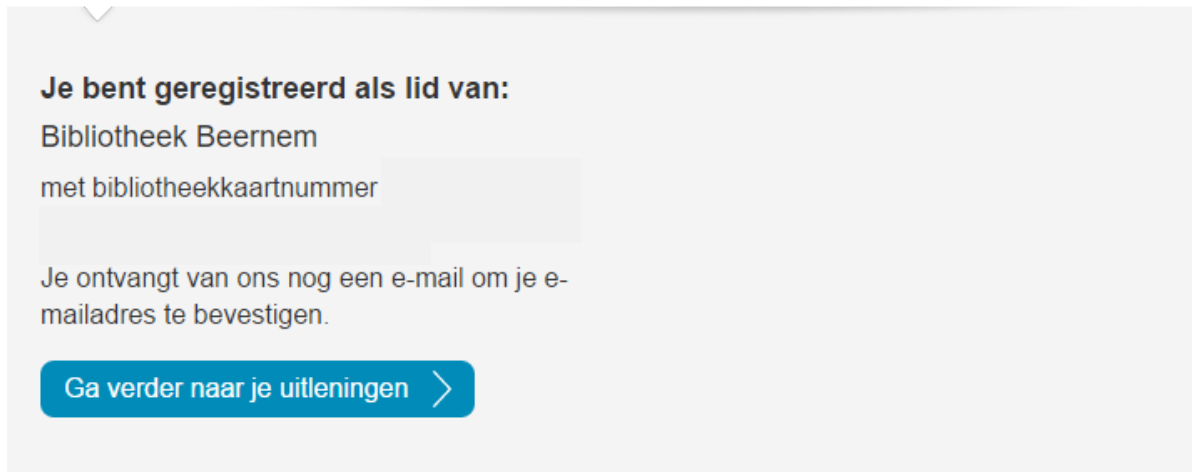
- Je gebruikersnaam moet uniek zijn. Kies bijvoorbeeld je voornaam aangevuld met een cijfer of een afkorting van je naam.
- Voor het gebruik van Mijn Bibliotheek is het noodzakelijk om een e-mailadres te hebben!
- Kies een paswoord van minimum 6 tekens dat niet hetzelfde is als je gebruikersnaam.
- Plaats een vinkje in het hokje om akkoord te gaan met de gebruikersvoorwaarden van Mijn Bibliotheek. Dit is noodzakelijk.

Klik op "Profiel aanmaken".

4) Je profiel is aangemaakt

Nadat je op "Profiel aanmaken" hebt geklikt, krijg je volgend scherm te zien en krijg je een bevestigingsmail.

Je bent geregistreerd



© Bibnet - Gebruiksvoorwaarden

Klik op "Ga verder naar je uitleningen" om Mijn Bibliotheek verder te ontdekken.

Log je een volgende keer in op "Mijn Bibliotheek", dan kan dat via je e-mailadres of je gebruikersnaam en je zelfgekozen paswoord.

Waarvoor gebruik je Mijn Bibliotheek ?

Mijn Bibliotheken overzichtspagina

Op de Mijn bibliotheken-pagina krijg je een overzicht van je bibliotheken en kun je de details van je verschillende bibliotheeklidmaatschappen bekijken. Je kunt een bibliotheeklidmaatschap ontkoppelen (en je kun het ten allen tijde opnieuw koppelen).

The screenshot shows the 'Mijn Bibliotheken' (My Libraries) overview page. At the top, there is a navigation bar with links: 'Welkom, Bibnettest | Contact | Afmelden | NL | FR | EN'. Below this is the 'de Bib' logo and the title 'Mijn Bibliotheek' with the tagline 'Al jouw bibliotheekdiensten op één plaats'. The main heading is 'Mijn bibliotheken' with a sub-link '+ Voeg lidmaatschap toe'. A left sidebar contains a menu with categories: 'MIJN BIBLIOTHEKEN' (highlighted), 'Bibliotheek Anderlecht', 'Bibnet-test', '+ VOEG LIDMAATSCHAP TOE', 'MIJN DIGITALE COLLECTIES' (with sub-items 'Gopress Krantenarchief' and 'Fundels Prentenboeken'), 'WENSLIJST', and 'PROFIEL'. The main content area displays two library memberships. The first is 'Bibliotheek Anderlecht' with user 'MijnBibUser3 Test3'. It lists details: 'Naam: MijnBibUser3 Test3', 'Adres: MijnBibUser3straat 3 - 1080 - Sint-Jans-Molenbeek', and 'E-mail: test3@bibnet.be'. There is a link '→ Vraag dat je bibliotheek deze gegevens aanpast'. The membership is valid until 10/02/2016. Below this are buttons 'Toon uitleeningen' and 'x Ontkoppel dit lidmaatschap'. The second membership is 'Bibnet-test', which provides access to digital collections (link: 'Bekijk je digitale collecties'). This membership is valid until 08/09/2015 and has an 'x Ontkoppel dit lidmaatschap' button.

Je kunt ook andere bibliotheeklidmaatschappen in dezelfde of andere bibliotheken toevoegen via de link '+ Voeg lidmaatschap toe' op deze pagina of in het linkermenu.

In stap 1 kies je de bibliotheek en in stap 2 koppel je de extra bibliotheekkaart koppelt.

Welkom, johannijs | Contact | Afmelden | NL | FR | EN

de Bib **Mijn Bibliotheek**
Al jouw bibliotheekdiensten op één plaats

Voeg lidmaatschap toe

STAP 1 2

MIJN BIBLIOTHEKEN

- Bibliotheek Bilzen
- Bibliotheek Blankenberge
- Bibliotheek Halle
- Bibliotheek Ieper
- Bibliotheek Mechelen
- Nancy Van Bael
- Martine Peeters
- Bibliotheek Zedelgem
- de Bib Leuven
- + VOEG LIDMAATSCHAP TOE**

MIJN DIGITALE COLLECTIES

- Gopress Krantenarchief

Bibliotheek (gemeente) waar je lid bent

Volgende > Annuleren

© Bibnet 2014 - Gebruiksvoorwaarden

Welkom, Bibnettest | Contact | Afmelden | NL | FR | EN

de Bib **Mijn Bibliotheek**
Al jouw bibliotheekdiensten op één plaats

Voeg lidmaatschap toe: Bibliotheek Mechelen

STAP 1 2

MIJN BIBLIOTHEKEN

- Bibliotheek Anderlecht
- Bibliotheek Brugge
- + VOEG LIDMAATSCHAP TOE**

MIJN DIGITALE COLLECTIES

- Gopress Krantenarchief
- Fundels Prentenboeken

Bibliotheekkaartnummer ?

Geboortedatum in formaat dd/mm/jjjj ?

Voeg toe > Vorige

© Bibnet 2014 - Gebruiksvoorwaarden

Een bibliotheeklidmaatschap kan maximaal aan 3 Mijn bibliotheek profielen worden gekoppeld. Je kunt bij de details van je lidmaatschap op de pagina Mijn bibliotheken zien welke andere Mijn Bibliotheek profielen je lidmaatschap hebben gekoppeld.

Bibliotheek Brugge

Janssen, Jan

Je lidmaatschap vervalt over 12 dagen. Je kunt dit in de bibliotheek vernieuwen.

Naam: Janssen, Jan
Adres: Damse Vaart-Noord 3- 8310 BRUGGE
E-mail: mailadres@gmail.be
→ [Vraag dat je bibliotheek deze gegevens aanpast](#)

Lidmaatschap: geldig tot 01/07/2015
Dit lidmaatschap is ook gekoppeld aan Test_Brugge → [Meld dat je dit wil ontkoppelen](#)

[Toon uitleningen](#) x [Ontkoppel dit lidmaatschap](#)

De Bibliotheekpagina: uitleningen, verlengen, bedragen en uitleenhistoriek

Dit is het belangrijkste scherm van de toepassing, waar je je uitleningen kunt bekijken en je uitleningen kunt verlengen. Lager op het scherm kun je ook je verschuldigde bedragen bekijken (opgesplitst in boetes en kosten). Je kunt ook je uitleenhistoriek bekijken.

Bibliotheek Brugge

[Bib website](#) | [Contact](#) | [Catalogus](#)

Janssen, Jan | Lidmaatschap: geldig tot 01/07/2015

Uitleningen

Hoofdbibliotheek (3 uitleningen)

Een uitzonderlijke persoon : roman

Maximale uitleentermijn bereikt

van 05/05/2015 tot 30/06/2015

Het groot werkvormenboek : dé inspiratiebron voor resultaatgerichte trainingen, vergaderingen en andere bijeenkomsten

Verleng

van 20/05/2015 tot 04/07/2015

Woonboek : over je huis en alles wat erin zit

Verleng

van 08/06/2015 tot 06/07/2015

Verleng alle items

Reserveringen

Je hebt op dit moment geen reserveringen

Te betalen: 0,00 EUR

Uitleenhistoriek

✖ Ontkoppel dit lidmaatschap

Bij het ontkoppelen van een lidmaatschap blijft je profiel bestaan. Je kan steeds naderhand een lidmaatschap terug toevoegen.



[Bib website](#)



[Contact](#)




[Catalogus](#)

© Bibnet 2014 - Gebruiksvoorwaarden

Indien er verschillende bibliotheeklidmaatschappen van dezelfde bibliotheek gekoppeld zijn, dan krijg je eerst een keuzemogelijkheid aangeboden om het juiste bibliotheeklidmaatschap te kiezen. Je kunt de keuze ook maken in het linkermenu.

[Welkom, Bibnettest](#) | [Contact](#) | [Afmelden](#) | [NL](#) | [FR](#) | [EN](#)



Mijn Bibliotheek

Al jouw bibliotheekdiensten op één plaats

Bibliotheek Anzegem

[Bib website](#) [Catalogus](#)

Kies een bibliotheekkaart:

- [Testlener cevi](#)
- [Wastijn, Tine](#)

MIJN BIBLIOTHEKEN

- ARhus
- Bibliotheek Aalst
- Bibliotheek Anzegem**
- Testlener cevi
- Wastijn, Tine
- Bibliotheek Avelgem
- Bibliotheek Dendermonde

© Bibnet 2014 - Gebruiksvoorwaarden

Mijn digitale collecties

Mijn digitale collecties overzichtspagina

Je vindt in het menu ook de digitale collecties terug die je bibliothe(e)k(en) via Mijn Bibliotheek aanbieden. Deze pagina geeft een overzicht van de digitale collecties die voor jou beschikbaar schijn.

Fundels Prentenboeken en AVI-boeken

Als je bibliotheek Fundels Prentenboeken en/of AVI-boeken aanbiedt, zal je in het linkermenu een pagina vinden over Fundels. Je vindt er info en links naar de app. Als je Fundels hebt geleend, kun je zien welke Fundels je aan het lezen bent en welke je al hebt gelezen. Onderaan vind je ook een handleiding.

Fundels Prentenboeken

Leen Fundels



Download de Fundels-app en probeer het demo-boekje. In de app kan je *7 gratis Fundels* lenen indien je je aanmeldt met je Mijn Bibliotheek profiel.



Geen tablet? Download de PC-versie:

[Windows](#)

Wat is het?

Fundels Prentenboeken zijn bestaande prentenboeken die tot leven komen op een interactieve manier voor kinderen tussen drie en zeven jaar. De digitale prentenboeken omvatten animaties en zijn aangevuld met leuke teken-, speel- en doe-activiteiten. Je kan 7 gratis fundels lenen.



[Handleiding](#)

Je hebt toegang tot Fundels Prentenboeken dankzij het abonnement van [Bibnet-test](#)

© Bibnet 2014 - Gebruiksvoorwaarden

Fundels lees je niet via Mijn Bibliotheek maar via de app 'Fundels'. Om Fundels te lenen moet je in de app aanmelden met je Mijn Bibliotheek profiel. Fundels Prentenboeken zijn beschikbaar voor PC, Android en de iOS app, Fundels AVI-boeken enkel voor de iOS app.

Gopress Krantenarchief

Als je bibliotheek het Gopress Krantenarchief aanbiedt, zal je in het linkermenu ook een pagina vinden over Gopress Krantenarchief. Je vindt er een link naar het krantenarchief en meer info.

Gopress Krantenarchief

Zoek in het aanbod




Ga naar:

- [Krantenarchief van Bibliotheek Anzegem](#)
- [Krantenarchief van de Bib Leuven](#)

Wat is het?

Met Gopress Krantenarchief kan je artikels van alle Vlaamse kranten lezen en doorzoeken. Enkel de artikels van vandaag en gisteren staan er nog niet in.

Hoe werkt het?

-  Zoek in het krantenarchief
-  Meld je aan met je Mijn Bibliotheek profiel
-  Lees artikels van de Vlaamse kranten

Je hebt toegang tot Gopress Krantenarchief dankzij het abonnement van [Bibliotheek Anzegem](#) en [de Bib Leuven](#).

© Bibnet 2014 - Gebruiksvoorwaarden

Krantenartikels lees je niet in Mijn Bibliotheek, maar via de zoekomgeving van het krantenarchief (generiek <http://krantenarchief.bibliotheek.be> of integratie in de lokale bibliotheekcatalogus bv. <http://zoeken.anzegem.bibliotheek.be/krantenarchief>).

Wanneer je zoekt in het Gopress krantenarchief, en je klikt op een artikel om het te lezen, dan wordt gevraagd om aan te melden met je Mijn Bibliotheek-profiel.

Als je al een Mijn Bibliotheek profiel hebt, dan kun je gewoon aanmelden.

Als je nog geen Mijn Bibliotheek profiel hebt, dan kun je gewoon registreren volgens de normale procedure. Bij de keuze van je bibliotheek zal Mijn Bibliotheek al controleren of je bibliotheek toegang heeft tot de digitale collectie in kwestie. Als dat niet zo is, krijg je een foutmelding.

Na registratie of aanmelden zal Gopress controleren of je bibliotheek een abonnement heeft op het Gopress Krantenarchief en enkel indien dat zo is, krijg je het Gopress artikel te zien.

Specifiek voor het Gopress Krantenarchief dien je de eerste keer nog met je e-mailadres de gebruiksvoorwaarden van Gopress goed te keuren, en indien je wenst ook toestemming te geven aan de krantenuitgever van geraadpleegde publicaties om je via e-mail op de hoogte te houden van interessante aanbiedingen.

Hoe reserveer ik een titel?

Klik op reserveer vanuit de bibliotheekcatalogus. Als je al aangemeld bent, hoef je niet opnieuw aan te melden.

The screenshot shows the 'Mijn Bibliotheek' (My Library) interface for Bibliotheek Mechelen. At the top, there is a navigation bar with links: 'Welkom, Bibnettest', 'Contact', 'Afmelden', and 'NL | FR | EN'. Below this is the 'de Bib' logo and the title 'Mijn Bibliotheek' with the tagline 'Al jouw bibliotheekdiensten op één plaats'. On the left, a sidebar lists 'MIJN BIBLIOTHEKEN' with several options: 'Bib Wommel', 'Bibliotheek Avelgem', 'Bibliotheek Bilzen', 'Bibliotheek Genk', 'Marco Reali', and 'testkaart2 testkaart2'. The main content area is titled 'Bibliotheek Mechelen'. It features a button that says 'Klik op Reserveer om je reservering te bevestigen.' Below this, under the heading 'Nieuwe reservering', the title 'Duizend schitterende zonnen - Hosseini, Khaled' is displayed. At the bottom of this section are two buttons: 'Reserveer' (highlighted in blue) and 'Annuleren'.

Klik op Reserveer om te bevestigen. De Mijn bibliotheek toepassing zal dan checken of je de titel effectief kunt reserveren.

Indien er verschillende bibliotheeklidmaatschappen van dezelfde bibliotheek gekoppeld zijn, dan krijg je eerst een keuzemogelijkheid aangeboden om het juiste bibliotheeklidmaatschap te kiezen.

This screenshot shows the 'Mijn Bibliotheek' interface for Bibliotheek Mechelen, but at a different stage. The top navigation bar and the 'de Bib' logo are the same. The sidebar now lists more libraries: 'Bib Wommel', 'Bibliotheek Avelgem', 'Bibliotheek Bilzen', 'Bibliotheek Genk', 'Marco Reali', 'testkaart2 testkaart2', 'Bibliotheek Grimbergen', and 'Bibliotheek Knokke-Heist'. The main content area is titled 'Bibliotheek Mechelen'. Under the heading 'Nieuwe reservering', it states: 'Er zijn meerdere bibliotheekkaarten uit deze bibliotheek gekoppeld aan je Mijn Bibliotheek profiel. Met welke bibliotheekkaart wil je reserveren?'. Below this text is a list of three linked accounts: 'Rita Louisa Elisa Van de Wiele', 'Nancy Van Bael', and 'Anneleen Feyaerts', each preceded by a blue dot. At the bottom of this section is a grey button labeled 'Annuleren'. In the bottom right corner of the page, there is a small copyright notice: '© Bibnet 2014 - Gebruiksvoorwaarden'.

Mijn Lijsten

Wat kan je met Mijn Lijsten?

- Je eigen lijstje(s) maken met boeken, dvd's, cd's, ... uit de bibliotheekcatalogus.
- Titels toevoegen of verwijderen.
- Je lijst in de bibliotheek raadplegen op je smartphone, tablet of de computer van de bib.
- Bijhouden welke boeken je gelezen hebt en of je ze goed vond.
- Het lijstje delen met vrienden via Facebook of andere sociale media.

Voor meer info kan je terecht in de bibliotheek of kan je de [handleiding](#) downloaden.

Hoe bewerk ik Mijn profiel?

Mijn profiel is de plek waar je je persoonlijke gegevens kunt bewerken en je paswoord kunt wijzigen. Je kunt hier ook je Mijn bibliotheek profiel verwijderen (als je dat zou willen).

Welkom, Bibnettest | Contact | Afmelden | NL | FR | EN

de Bib **Mijn Bibliotheek**
Al jouw bibliotheekdiensten op één plaats

Profiel

Gebruikersnaam	Bibnettest
E-mail	emailadres@bibnet.be
Gemeente	9200 Dendermonde
Geslacht	Man
Geboortedatum	17/10/1978

[Bewerk persoonlijke gegevens](#)

[Wijzig paswoord](#)

PROFIEL

x Verwijder je Mijn Bibliotheek profiel.
Dit heeft geen enkel effect op het echte lidmaatschap van je bibliotheek.

© Bibnet 2014 - Gebruiksvoorwaarden

Hoe contacteer ik mijn bibliotheek?

Klik op de contactlink rechts bovenaan.

The screenshot shows the 'Mijn Bibliotheek' (My Library) section of the Bibnet website. The header includes navigation links: 'Welkom, Bibnettest | Contact | Afmelden | NL | FR | EN'. The main title is 'Mijn Bibliotheek' with the tagline 'Al jouw bibliotheekdiensten op één plaats'. The left sidebar contains links for 'MIJN BIBLIOTHEKEN' (Bibliotheek Anderlecht, Bibliotheek Anzegem), '+ VOEG LIDMAATSCHAP TOE', 'MIJN DIGITALE COLLECTIES' (Gopress Krantenarchief, Fundels Prentenboeken, Fundels AVI-boeken), 'WENSLIJST', and 'PROFIEL'. The main content area is titled 'Contacteer je bibliotheek'. It features a blue box with the text: 'Heb je een vraag voor je bibliotheek? Vul dan onderstaand formulier in. Je bibliotheek neemt zo snel mogelijk met jou contact op.' Below this, the form asks 'Ik wil contact opnemen met bibliotheek:' with a dropdown menu set to '- kies je bibliotheek -'. A link '(Klik hier als je een vraag hebt voor een andere bibliotheek)' is provided. The next field is 'Mijn naam en lidmaatschap zijn:' with a dropdown menu set to '- kies je bibliotheek -'. The 'Mijn e-mail is*:' field contains 'nelia.van.briel@bibnet.be'. The 'Kies een categorie:' dropdown is set to 'Vraag'. The 'Bericht:' field is a large text area. A blue 'Verzenden' button is at the bottom. The footer reads '© Bibnet 2014 - Gebruiksvoorwaarden'.

Als je al aangemeld bent, worden de beschikbare bibliotheken en bibliotheekkaarten waarover je een vraag wil stellen al ingevuld. Ook je e-mailadres wordt vooraf ingevuld.

Je kunt een categorie kiezen (bv. Vraag, Aankoopsuggestie, Mislukte koppeling, Wijziging gegevens) en een bericht naar de bibliotheek sturen. Een kopie van dit bericht wordt ook verstuurd naar het opgegeven e-mailadres van de lener.

Je kunt ook een vraag stellen aan een bibliotheek waar je geen lid van bent.

Het is mogelijk om overal in de Mijn bibliotheek toepassing, en zelfs van buiten de Mijn bibliotheek toepassing, dit contactformulier aan te spreken. In Mijn bibliotheek wordt het contactformulier ook aangeboden als het niet lukt om je bibliotheekkaart te koppelen:

Registreren: Bibliotheek Mechelen

STAP 1 2 3

Koppeling mislukt. Controleer je identificatienummer en paswoord. (ERROR)
Probeer opnieuw of [contacteer je bibliotheek](#).

Koppel je lidmaatschap

Bibliotheekkaartnummer ?

1234

Geboortedatum in formaat dd/mm/jjjj ?

Volgende

Terug

Mijn Bibliotheek al gebruikt? [Meld aan](#)

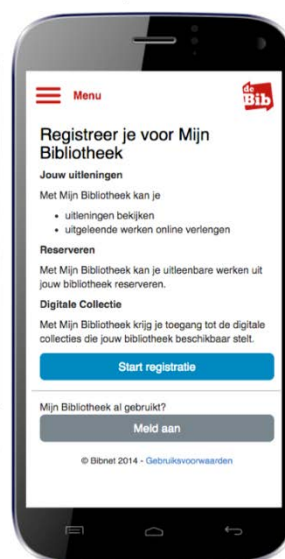
Hoe ziet Mijn Bibliotheek eruit op smartphone of tablet?

Mijn Bibliotheek is 'responsive': dat betekent dat de schermopbouw van de toepassing wordt aangepast aan het formaat van het scherm. Zo is Mijn Bibliotheek ook optimaal te gebruiken op kleine schermen als van een smartphone of (mini-)tablet. Een paar voorbeelden van schermen:

desktop versie



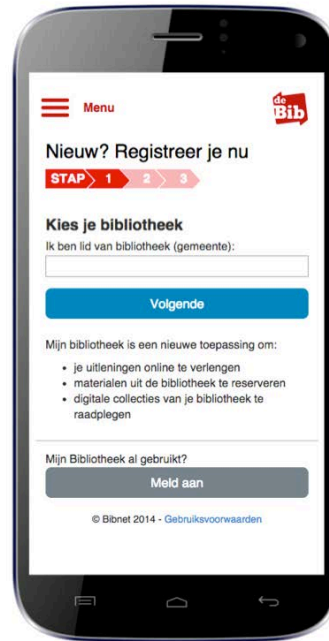
smartphone versie



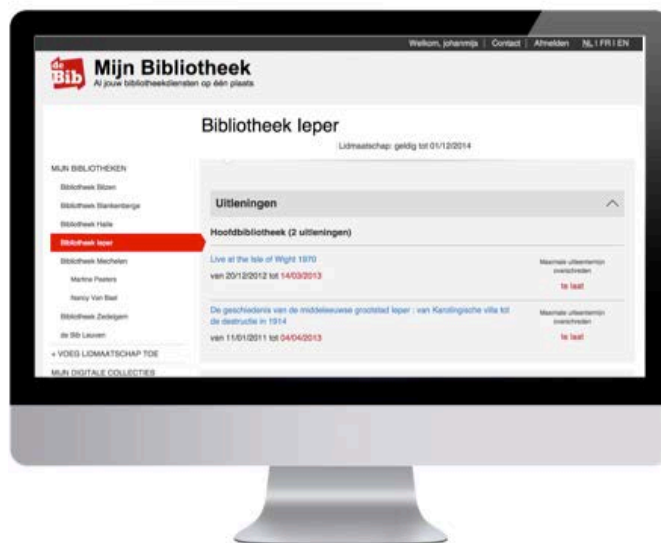
desktop versie



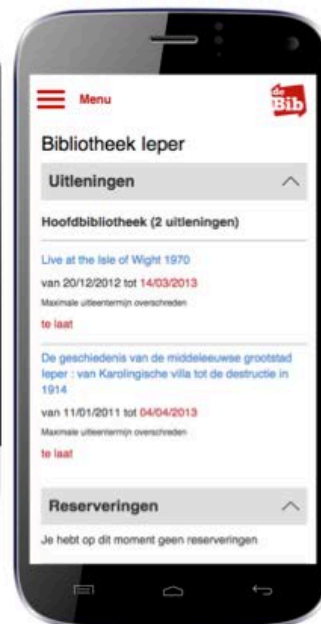
smartphone versie



desktop versie



smartphone versie



Mijn Bibliotheek in een andere taal?

De hele Mijn Bibliotheek-toepassing is vertaald in het Frans en het Engels. Via de taalswitch rechts bovenaan kun je op elk moment de taal veranderen.

[illegible]